

Helice - 2023

<https://www.helice.app/>

Semana 25

SUBMENÚS, BLOQUES, PATROCINADORES, YOUTUBE Y GALERÍA

GRID INTELIGENTE

Este diseño permite configurar diferentes parámetros para que se ajuste en tamaño y espacio de forma automática. [Ver más.](#)

TAMAÑO DE CADA ELEMENTO

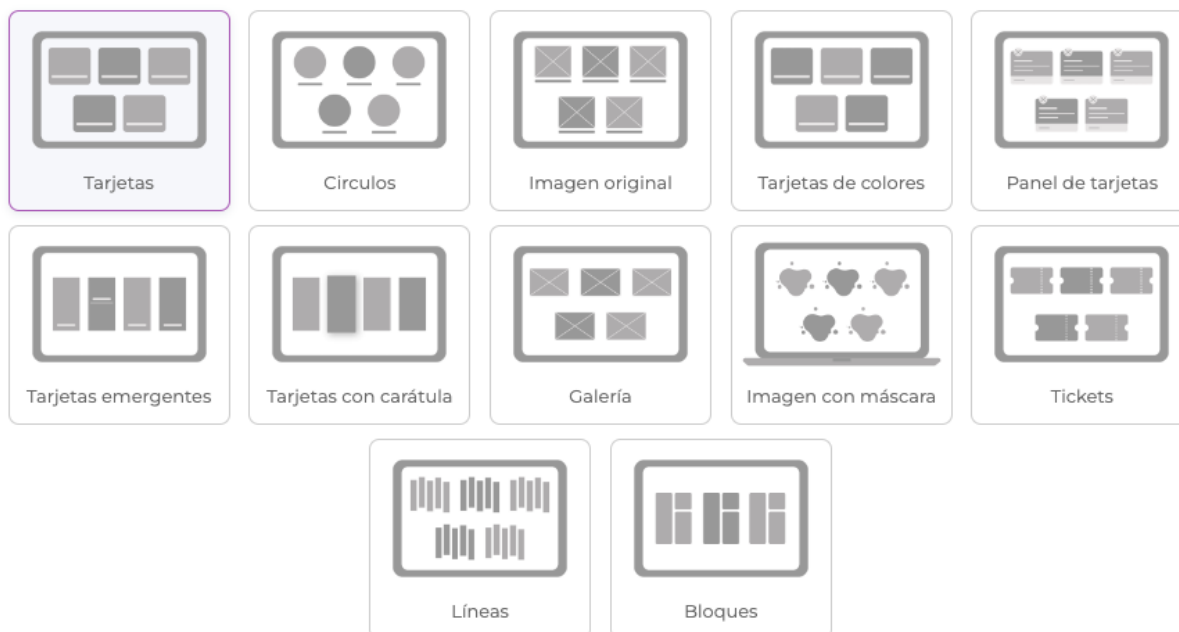
Ancho de los elemento	Alto de los elementos
327	188

ESPACIADO ENTRE ELEMENTOS

Espacio vertical	Espacio horizontal	Espacio interno
0	0	10

DISEÑOS PARA GRID INTELIGENTE

Aquí podrás escoger uno de los diseños disponibles para el grid inteligente



- Ahora todos estos módulos tienen disponible el layout web "Grid Inteligente", antes solo estaba disponible en submenú.

- Se ha mejorado la interfaz donde se configura el tamaño de los elementos para hacerla más compacta.
- Se han añadido nuevos diseños al grid inteligente: Galería, Imagen con máscara, Tickets, Líneas y Bloques.
- En particular, el diseño de imagen con máscara, permite usar cualquier figura al subir una plantilla en blanco y negro, en la web, mostrará todo lo que se encuentre dentro del negro y ocultará el blanco.

SUBMENÚ

2) DISEÑOS SIN CONTENIDO ACTIVO

Estos layouts muestran un listado de las secciones, pero es necesario interactuar con los enlaces para ver el contenido



- Se han eliminado algunos diseños de los submenús y se han migrado a "Grid Inteligente" para mejorar el responsive en la web y su personalización. Los diseños en concreto son:

Todos los diseños de *tarjetas*, *círculos*, *imágenes originales*, *cuadrículas*, *panel de tarjetas*, *tarjetas de colores*, *tarjetas con descripción emergente* y *tarjetas con efecto carátula*.

FORMULARIOS, FORMULARIOS AVANZADOS E INSCRIPCIONES

Días

06/06/2023 - 16/06/2023

«

Junio 2023

»

Lu	Ma	Mi	Ju	Vi	Sa	Do
29	30	31	1	2	3	4
5	6	7	8	9	10	11
12	13	14	15	16	17	18
19	20	21	22	23	24	25
26	27	28	29	30	1	2
3	4	5	6	7	8	9

- Se ha creado un nuevo campo llamado "Fecha múltiple", en este campo es posible guardar varias fechas, he incluso mapearlo en inscripciones.
- Es posible configurar un rango donde seleccionar las fechas.

ENCUESTAS Y CHECKLISTS

AUDIENCIA / PÚBLICO DESTINATARIO

 Cualquier usuario	 Usuarios autenticados	 Filtrar por usuario
--	--	--

FECHA

Fecha inicial Fecha inicial	Fecha final Fecha final
---------------------------------------	-----------------------------------

CAMPOS DEL FORMULARIO

☒ Activar todos ☐ Inactivar todos

☒ Pregunta 1 ☒ Pregunta 2 ☒ Pregunta 3

NUMERO DE PREGUNTA

☒ Utilizar el número de la pregunta en cada columna

DATOS DE LOS REGISTROS

Quiero añadir datos propios de los registros (fecha de creación, datos de los usuarios en caso de estar autenticados, etc)

☐ Usar esta opción en la exportación

FILTRAR POR VALORES

Puedes filtrar por el valor en los registros de campos con contenido predeterminado, como por ejemplo los campos de tipo radio o desplegables, donde están acotados los valores de los campos en cada registro.

☐ Usar esta opción en la exportación

- Se ha mejorado la exportación de encuestas y checklists, al igual que con los registros, ahora es posible configurar una serie de filtros y decidir que columnas se quieren obtener en la exportación:

- **Audiencia.** Es posible indicar si se quiere obtener las respuestas de cualquier usuario, de los usuarios autenticados o de un usuario concreto.
- **Fecha.** Se pueden obtener los registros dentro de un rango de fecha.
- **Número de pregunta.** Se pueden mostrar en las columnas, el número de pregunta o no.
- **Datos de los registros.** Es posible exportar datos de cada registro, como por ejemplo dirección IP, fecha de creación, tiempo empleado, etc.
- **Filtrar por valores.** Se puede filtrar por las respuestas que hayan obtenido cierto valor en una pregunta en concreto.

AGENDA

Agenda


«


JULIO 2023


»


LU	MA	MI	JU	VI	SA	DO
26	27	28	29	30	1	2
3	4	5	6	7	8	9
10	11	12	13	14	15	16
17	18	19	20	21	22	23
24	25	26	27	28	29	30
31	1	2	3	4	5	6

Julio 2023

 **Evento 1**
Inicio: 01/07/2023 | Fin: 02/07/2023

 **Evento 2**
Inicio: 01/07/2023 | Fin: 04/07/2023

 **Evento 3**
Inicio: 14/07/2023 | Fin: 15/07/2023

 **Evento 4**
Inicio: 23/07/2023 | Fin: 24/07/2023

- En el layout tipo web, Agenda Global, se ha modificado la vista general, ahora se muestran los eventos del mes activo en el selector de fecha si no se selecciona ningún día en concreto.

Link to Original article: <https://helpcenter.servicioapps.com/2023/semana-25?elem=548720>